


Indagine promossa dalle Politiche di genere Cgil

Qualcosa è cambiato Come?



Perché un'indagine promossa dalle Politiche di genere della Cgil nazionale e diretta alle donne

Nel corso degli ultimi tre anni le nostre routine di vita sono sicuramente cambiate e anche noi siamo cambiate.

Ci siamo dovute adattare, abbiamo dovuto fare rinunce, passi indietro, qualche volta abbiamo anche conquistato spazi che non sapevamo di avere, sul lavoro, in famiglia, nelle relazioni sociali. Abbiamo avuto paura e forse abbiamo messo in discussione alcune scelte, i valori, le priorità, le prospettive.

Con questa indagine, diretta a tutte le donne che lavorano, a quelle che un lavoro lo vorrebbero ma non lo trovano, a quelle che hanno rinunciato a lavorare ma anche a quelle che non ne hanno bisogno o che magari hanno conquistato il traguardo della pensione, ci siamo interrogate sul cambiamento e sui nuovi bisogni ad esso collegati; perché se il mondo cambia, devono cambiare anche le risposte.

Il questionario è anonimo, i dati raccolti sono stati elaborati solo in forma aggregata.

4.850

Risposte tra febbraio e marzo 2022

1. Partecipanti

pag.4

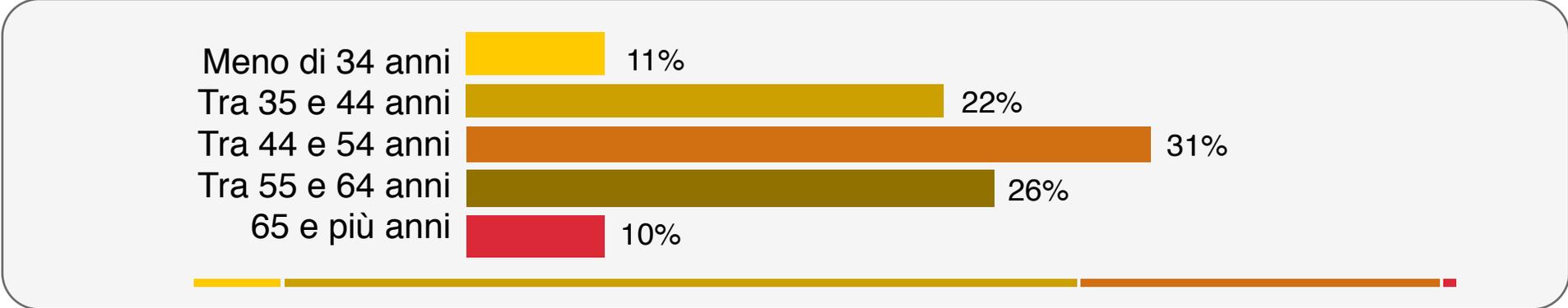
2. Descrizione dei risultati

- *Percezione si sé nel lavoro e livello di soddisfazione* pag. 10
- *Difficoltà percepite nel lavoro* pag. 11
- *Che tipo di lavoro si cerca e le ragioni della non ricerca* pag. 12
- *Cambiamenti percepiti nella vita e nel lavoro* pag. 14
- *Scelte e rinunce fatte negli ultimi tre anni* pag. 15
- *Cambiamenti desiderati nel futuro* pag. 17
- *Bilanci passati e futuri (a tre anni)* pag. 18

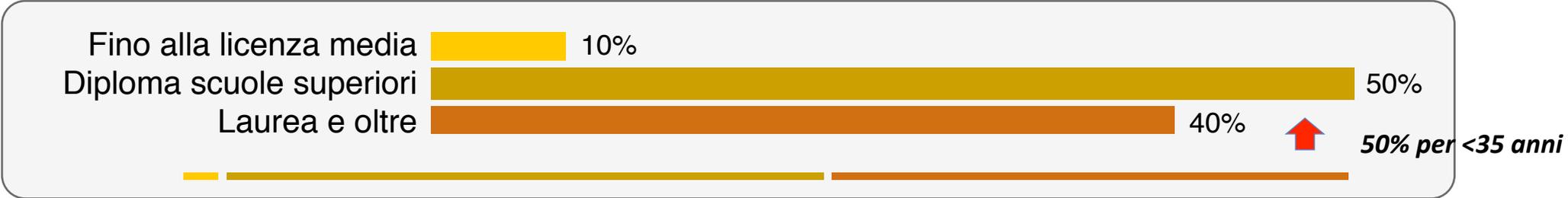
1. Partecipanti

Aspetti socio-anagrafici delle partecipanti all'indagine

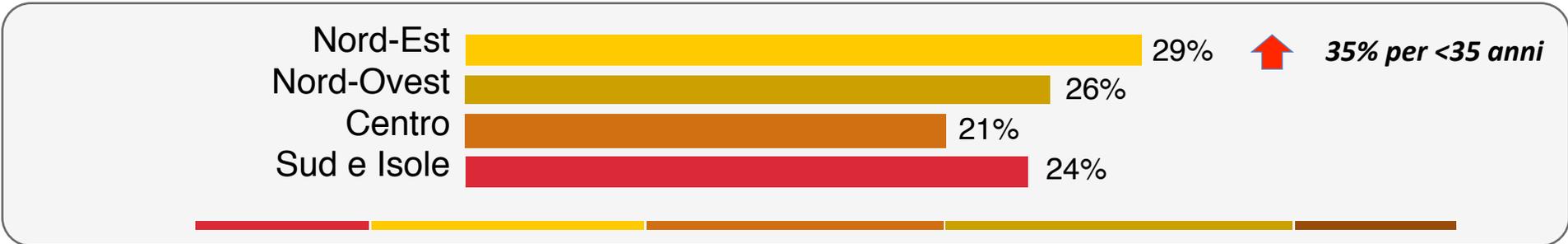
Distribuzione per età



Titoli di studio



Distribuzione per area geografica di riferimento

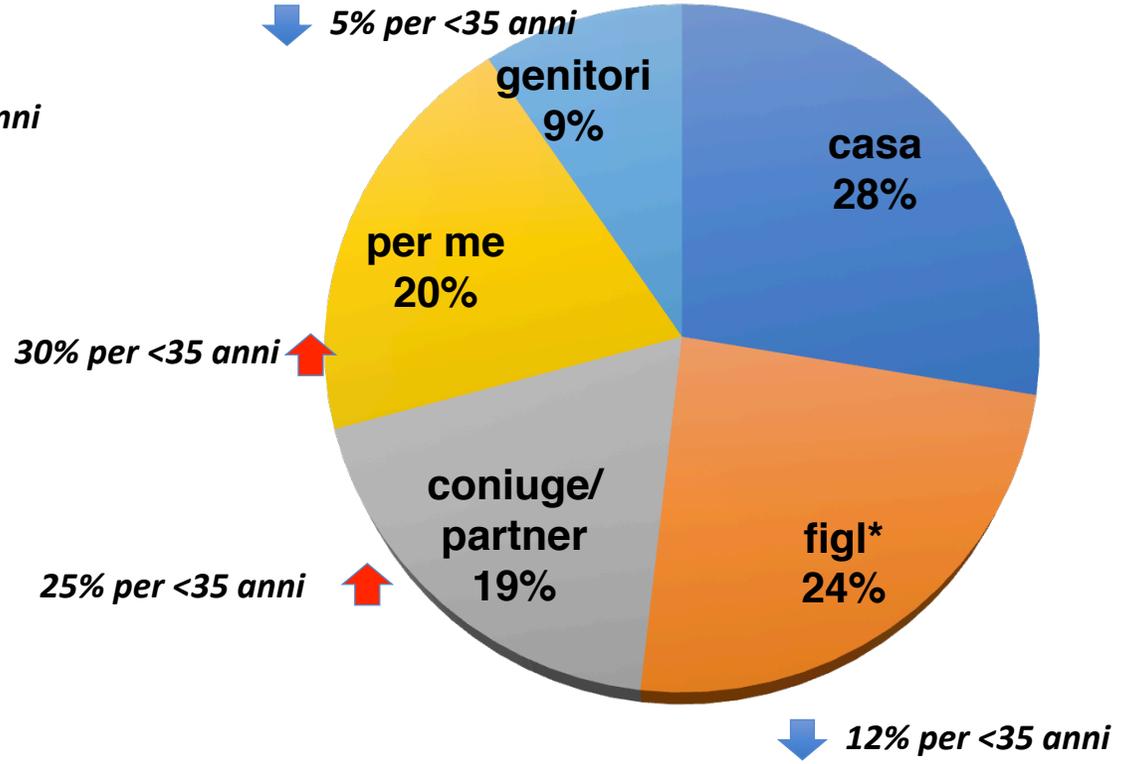


Aspetti socio-anagrafici delle partecipanti all'indagine

Con chi vivi in casa

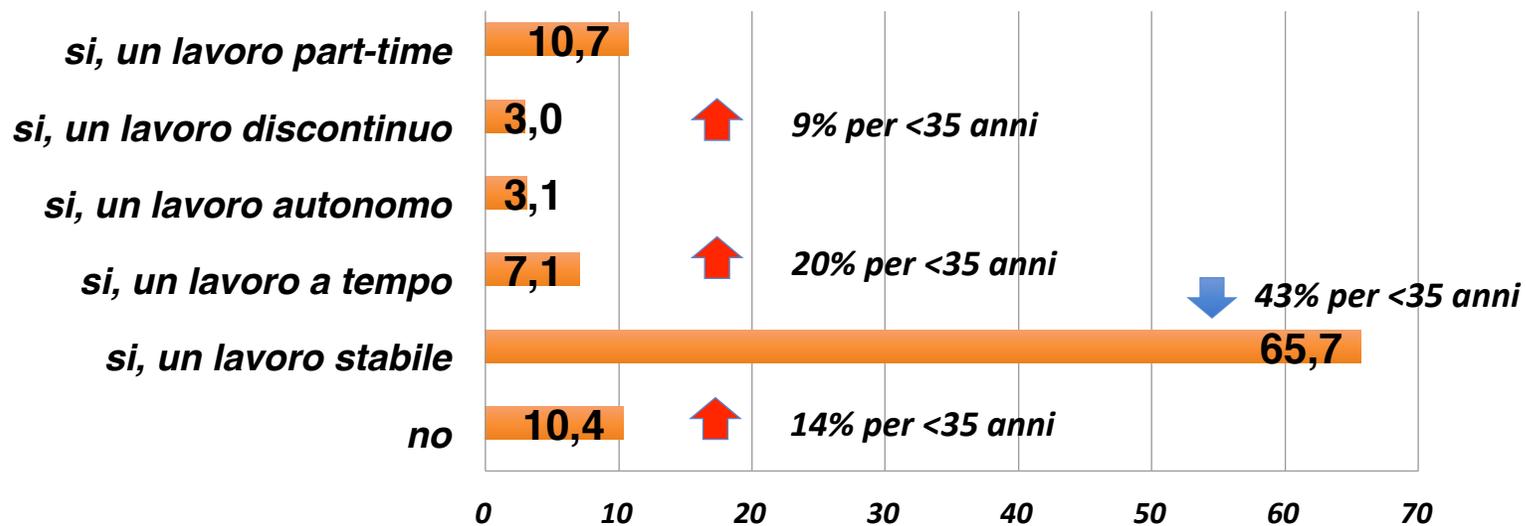
- 15% da sola
 - 58% convivente/partner/coniuge
 - 21% con figli maggiorenni
 - 32% con figli minorenni
 - 6% con genitori
- Annotations for <35 years group:
- 23% per <35 anni (decrease)
 - 25% per <35 anni (increase)

Distribuzione del tempo (oltre il lavoro retribuito)

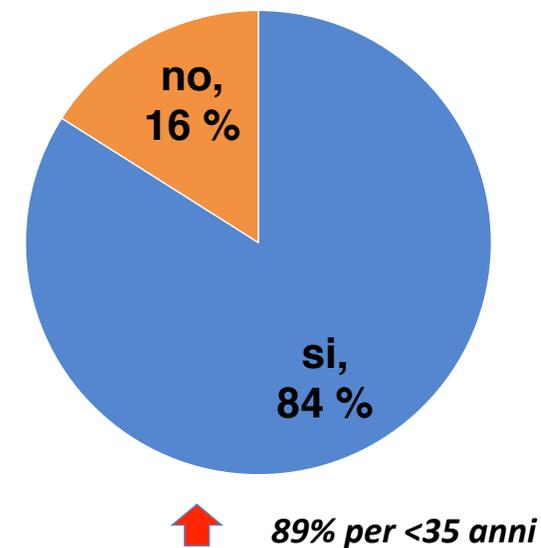


Aspetti socio-anagrafici delle partecipanti all'indagine

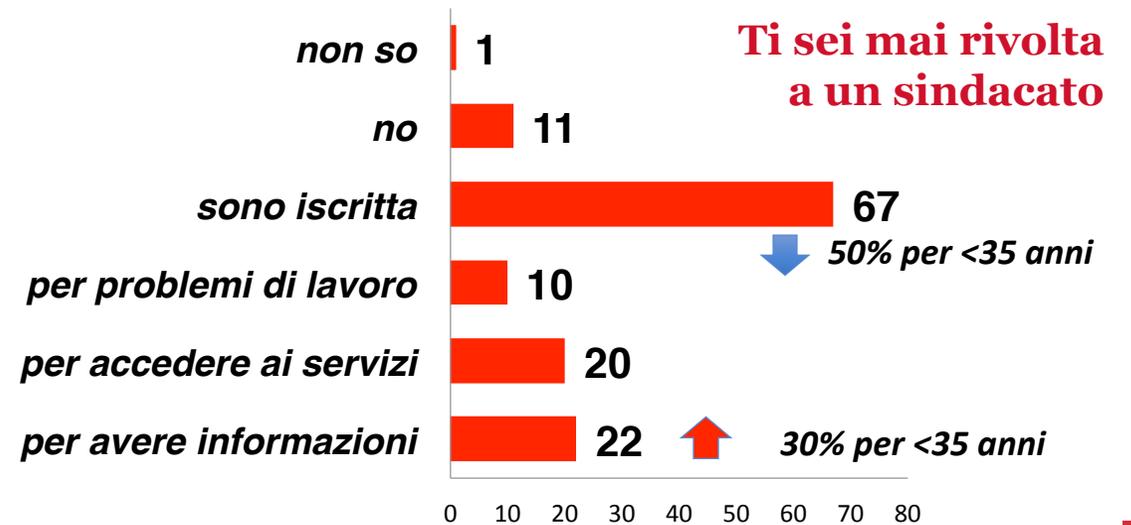
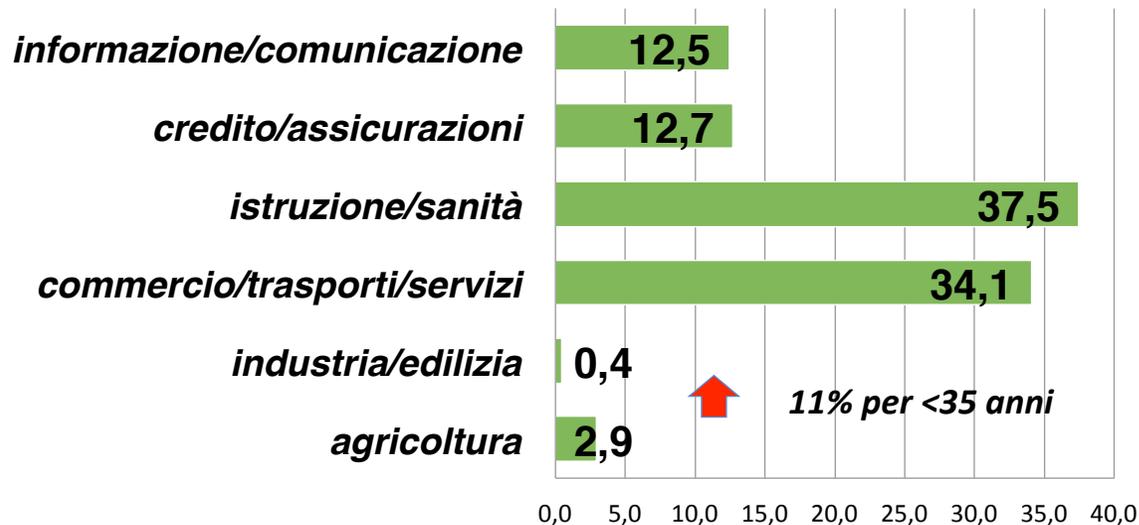
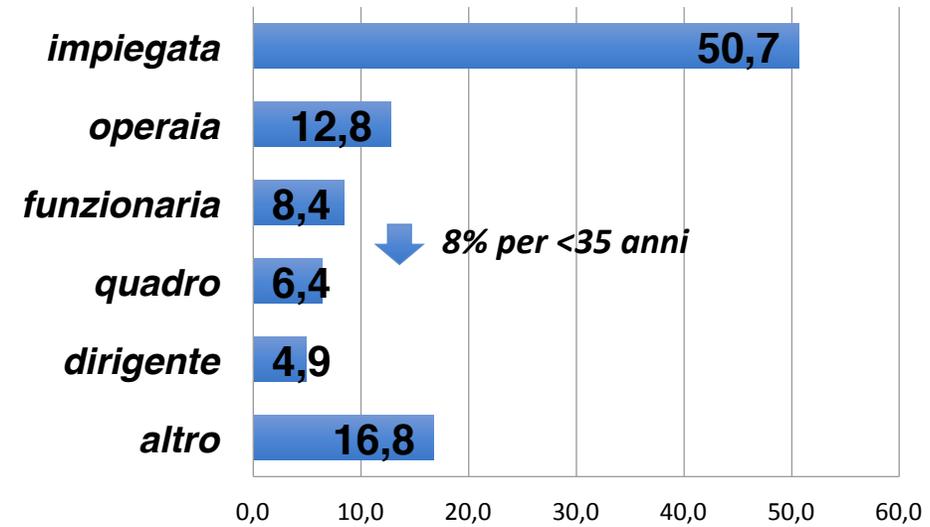
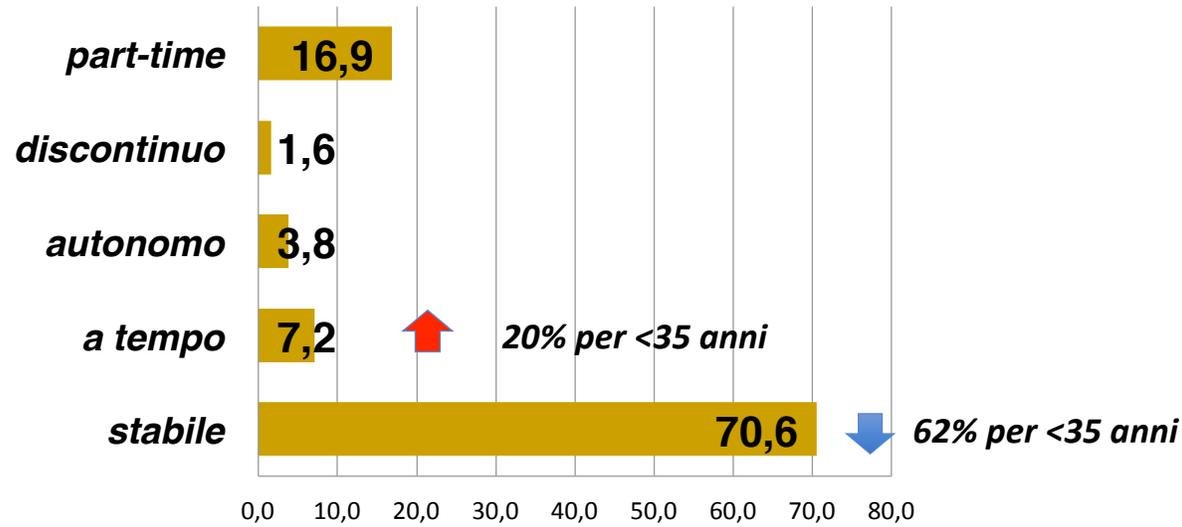
Tre anni fa, nel 2019, lavoravi?



Attualmente lavori



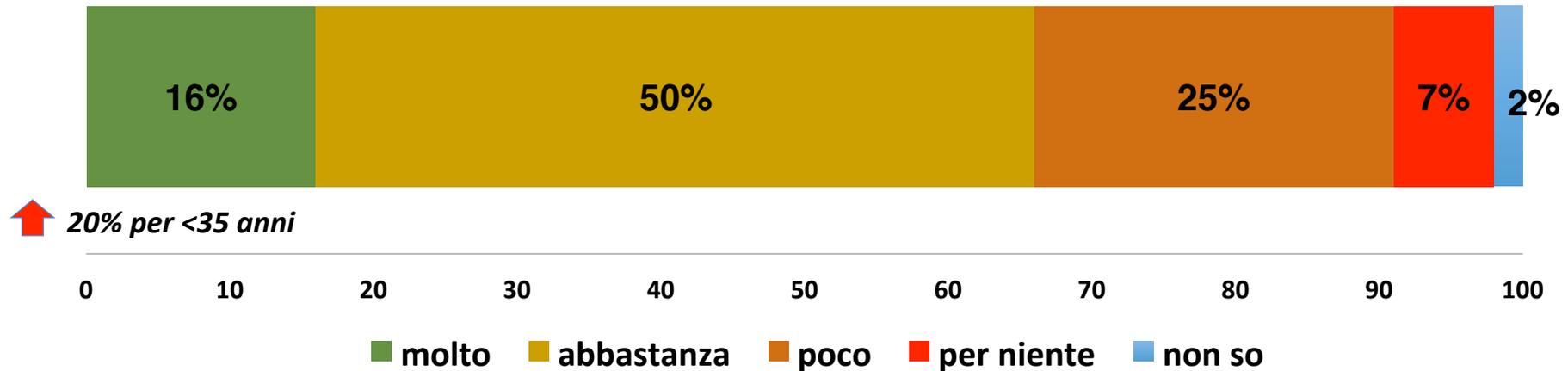
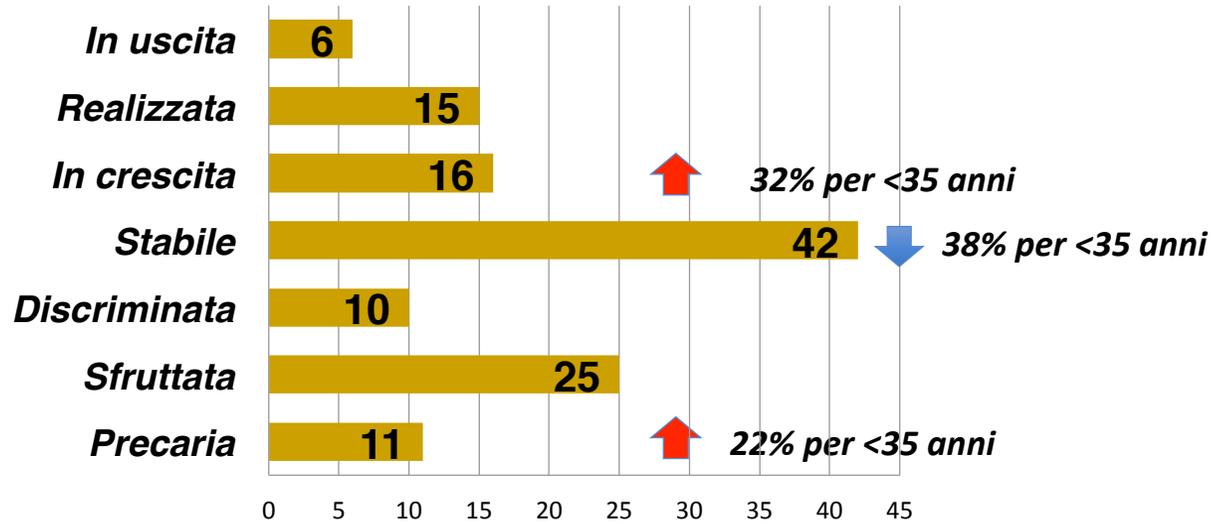
Tipologia di lavoro svolto (per chi lavora) e sindacalizzazione



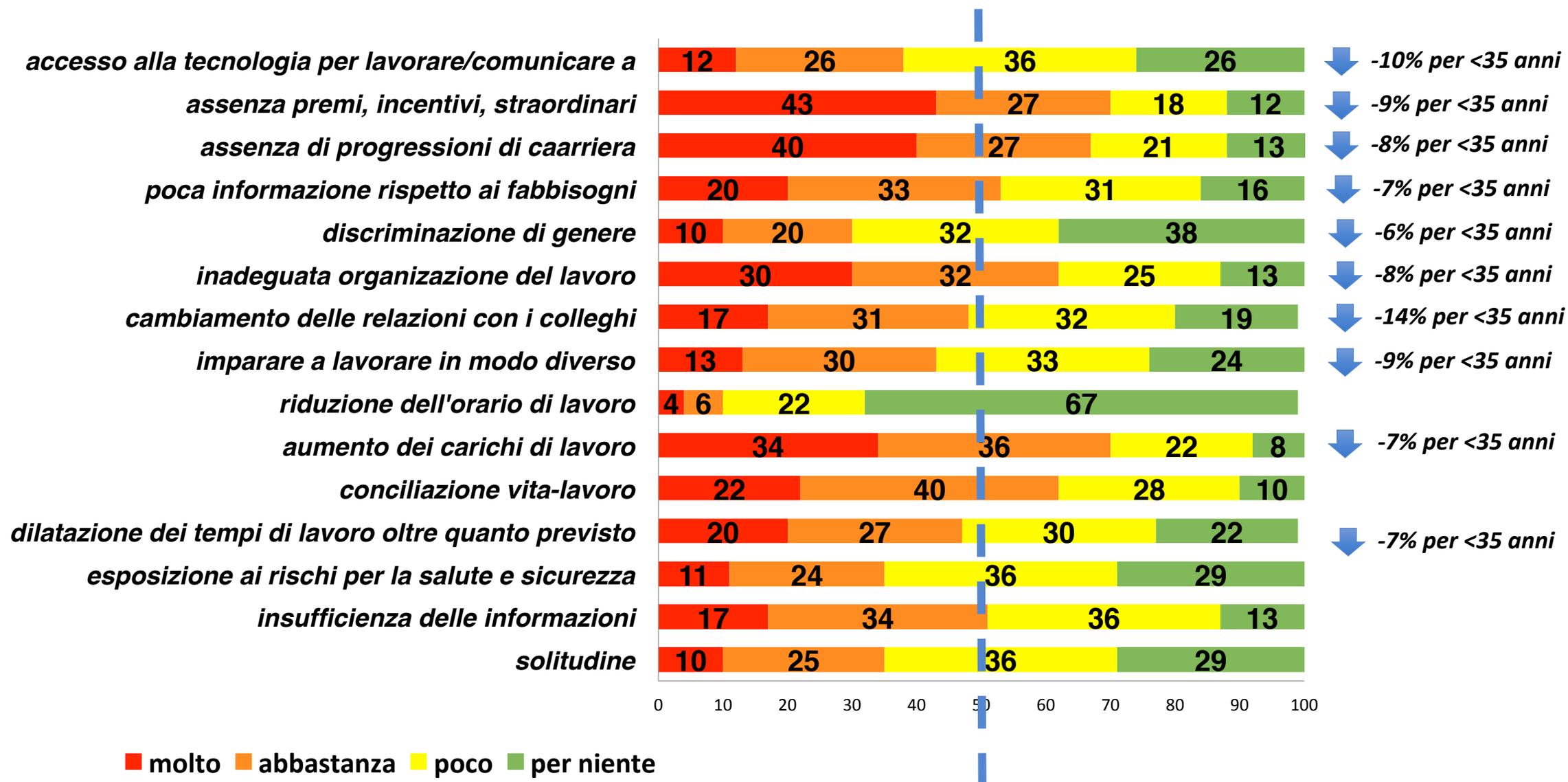
Ti sei mai rivolta a un sindacato

2. Descrizione dei risultati

Percezione si sé nel lavoro e livello di soddisfazione



Difficoltà percepite nel lavoro



Che tipo di lavoro si cerca e le ragioni della mancata ricerca del lavoro

Cerchi un lavoro o un lavoro diverso da quello attuale

61%

↓ 45% per <35 anni
Non lo sta cercando


30%

Lo sta cercando

9%

Rimanda la ricerca più avanti nel tempo

↑ 18% per <35 anni



↑ 10% per <35 anni

21,5%

Un lavoro adatto **alle mie esigenze di vita-lavoro**

18,7%

Un lavoro che mi permetta di **realizzarmi professionalmente**

17,3%

Un lavoro in linea con la mia **preparazione/ esperienze**

14,6%

Un lavoro **maggiormente retribuito**

7,9%

Un lavoro **stabile**

5,6%

Ho ricevuto **proposte che sto valutando**

4,9%

Un lavoro in **smart working**

4,5%

Un lavoro che **non mi faccia sentire discriminata**

2,5%

Un lavoro **qualsiasi purché retribuito**

L'81% di chi oggi cerca lavoro ha già un lavoro (lavori prevalentemente stabili, part-time e a tempo), mentre il 19% attualmente non sta lavorando

Il 92% (87% delle <35) di chi sta cercando oggi lavoro tre anni fa lavorava (lavori prevalentemente stabili, part-time e a tempo)

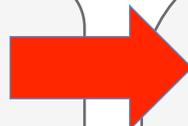
Che tipo di lavoro si cerca e le ragioni della mancata ricerca del lavoro

Cerchi un lavoro o un lavoro diverso da quello attuale

61% Non lo sta cercando

30% Lo sta cercando

9% Rimanda la ricerca più avanti nel tempo



32% Non ne ho bisogno

28,6% Non lo desidero ↓ 17% per <35 anni

9,1% Si trovano solo lavori **precari, poco retribuiti** ↑ 13% per <35 anni

7,3% Oramai sono **disillusa, demotivata** ↓ 3% per <35 anni

7,1% E' difficile trovare un lavoro in linea con la mia **formazione/ competenze**

5,7% Per difficoltà di **conciliazione vita-lavoro**

4,1% Ho paura di **non essere all'altezza** di ciò che oggi il mercato richiede

4% E' difficile trovare un lavoro che mi permetta di **realizzarmi professionalmente**

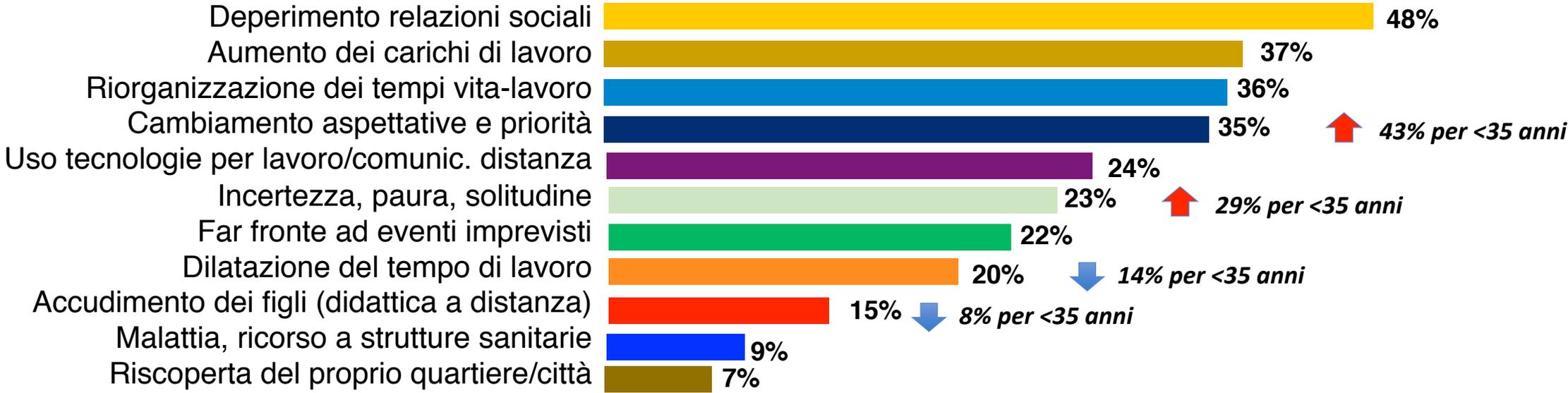
1,2% Non trovo un lavoro che mi **faccia sentire sicura** (malattie, infortuni, molestie)

1% Non trovo un **lavoro regolare**

Il 90% (94% <35 anni) di chi oggi NON cerca lavoro ha già un lavoro. Lavori prevalentemente stabili (e a tempo per le <35) e in misura minore part-time. Sono soddisfatte, realizzate e/o in crescita. Mentre il 10% non sta lavorando (prevalentemente pensionate, mentre le <35 vivono con genitori)

Il 92% (87% <35 anni) di chi NON sta cercando oggi lavoro tre anni fa lavorava (lavori prevalentemente stabili e in misura minore part-time, a tempo per le <35 anni)

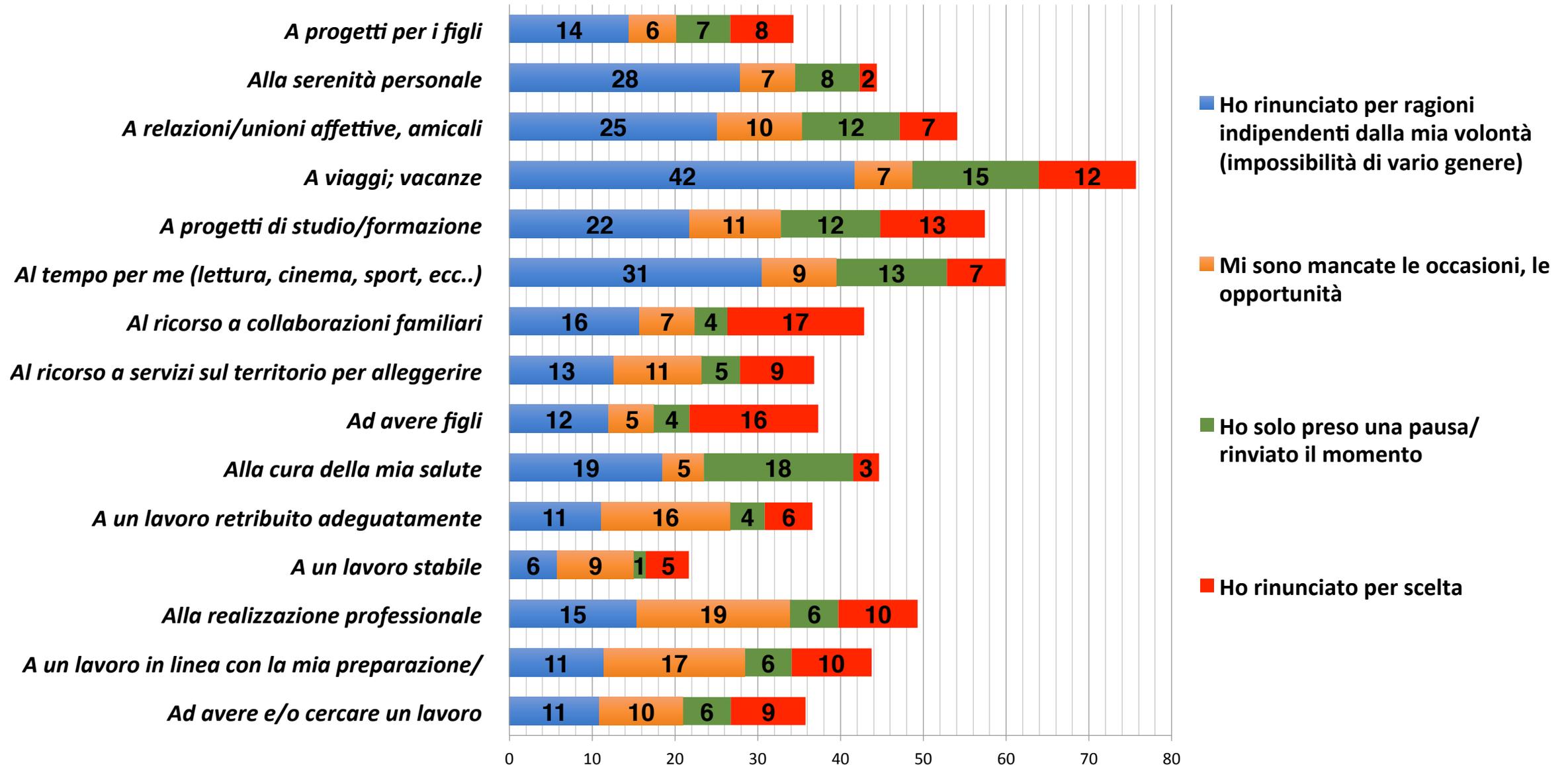
Cambiamenti percepiti nella vita e nel lavoro (ultimi 3 anni)



Scelte e rinunce fatte negli ultimi tre anni



Scelte e rinunce fatte negli ultimi tre anni: le ragioni

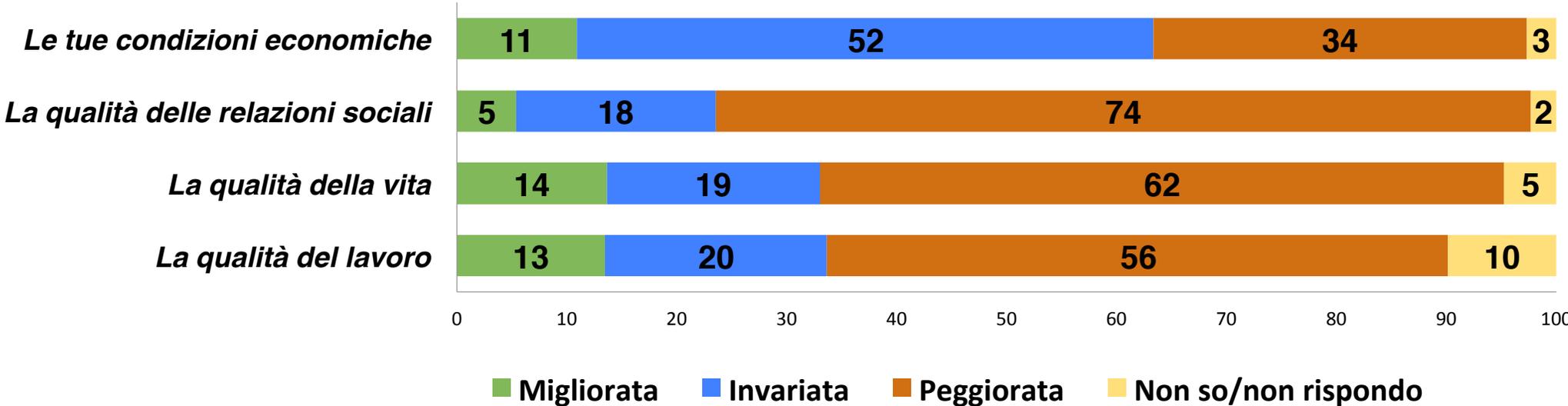


Cambiamenti desiderati nel futuro



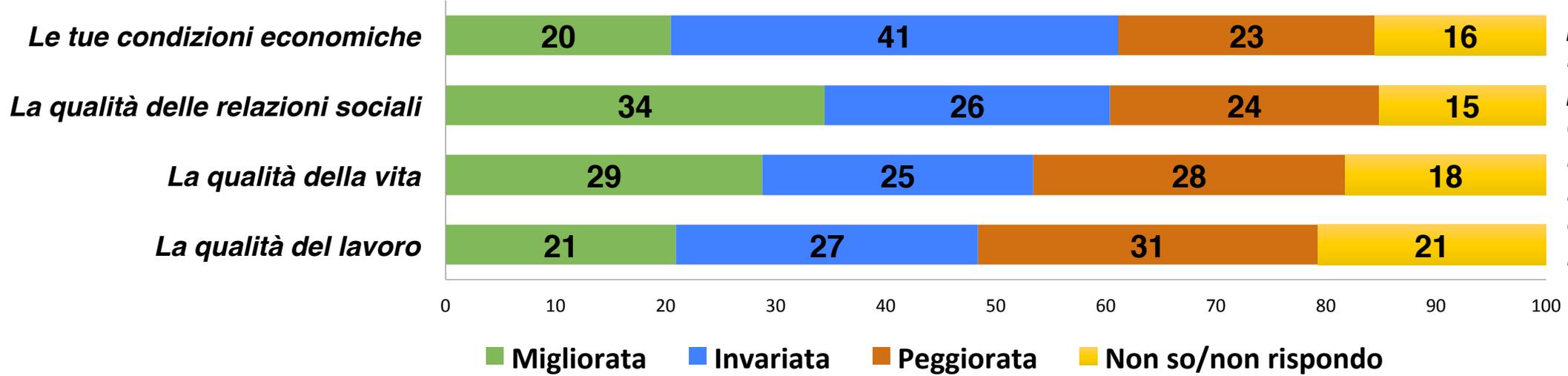
Bilanci passati e futuri (a tre anni)

Rispetto a tre anni fa...



per <35 anni, è peggiorata la qualità della vita, poi delle relazioni sociali, poi la qualità del lavoro, mentre le condizioni Economiche sono rimaste invariata

Come vedi tra tre anni...



per <35 anni miglioreranno tutti i parametri, dalla qualità delle relazioni, la qualità della vita, le condizioni economiche infine il lavoro